



## Guida sintetica all'utilizzo dell'Area Riservata Utente di EOS

Registrazione utente e invio domanda

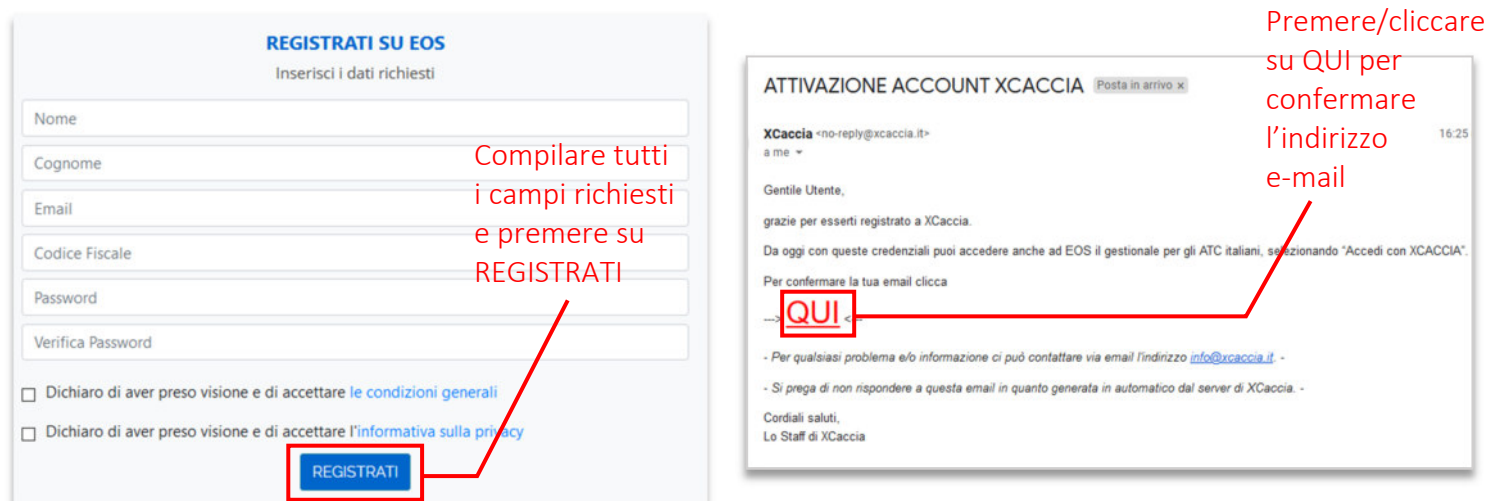
<http://eos.xcaccia.it>

## REGISTRAZIONE E ACCESSO

Accedendo al link <https://eos.xcaccia.it> si verrà indirizzati verso la pagina di accesso al sistema. Inserire l'e-mail e password del proprio account XCaccia e premere **ACCEDI CON XCACCIA**. Qualora non si sia in possesso di un profilo utente, premere sul pulsante **REGISTRATI**.



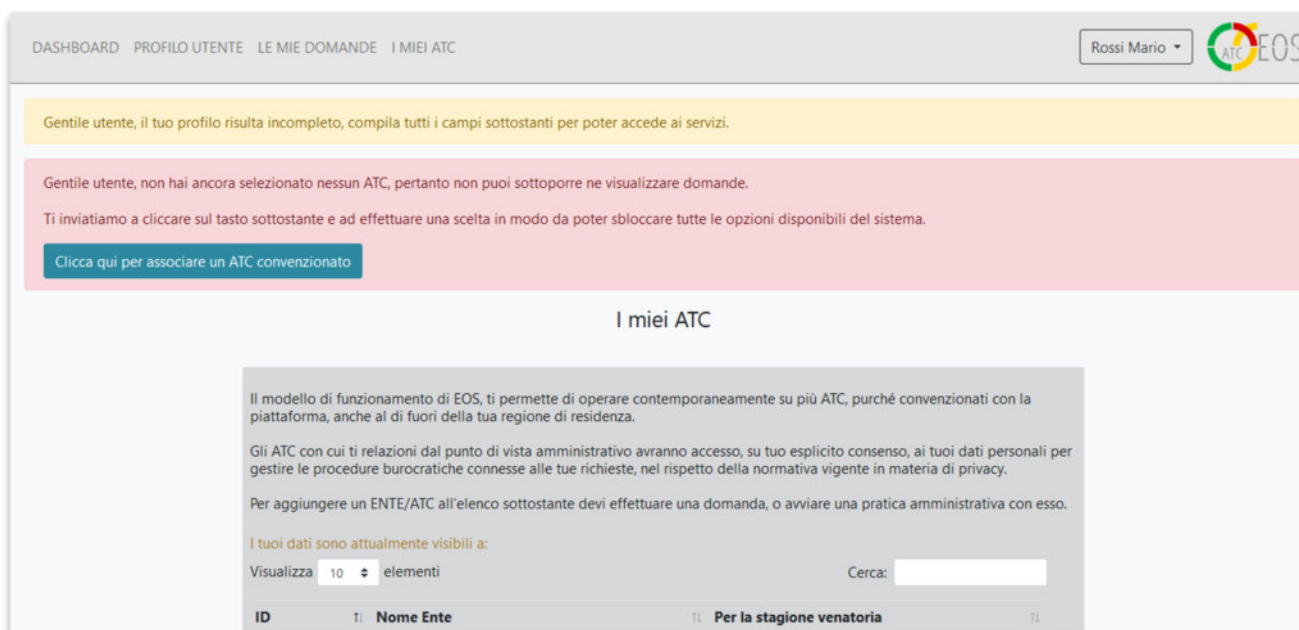
Una volta inseriti i propri dati, e accettando l'**informativa sulla privacy**, premere **REGISTRATI**. Verrà mandato un messaggio di posta all'indirizzo e-mail inserito, per renderla utilizzabile nel sistema basta cliccare sulla scritta **QUI** nel testo della e-mail.




**Attenzione:** il messaggio di posta viene generato automaticamente dal sistema, non è necessario inviare alcun genere di risposta. Per richiedere maggiori informazioni, contattare il proprio ATC.

## PRIMO ACCESSO AL SISTEMA

Una volta confermato l'indirizzo email, è possibile accedere al sistema per selezionare il proprio ATC di residenza e completare il profilo utente. Tornare all'indirizzo <https://eos.xcaccia.it>, selezionare il pulsante **ACCEDI CON XCACCIA** e inserire le credenziali (indirizzo email e password scelta in fase di registrazione). Premere quindi nuovamente sul pulsante ACCEDI CON XCACCIA. Si viene portati alla **DASHBOARD**.



DASHBOARD PROFILO UTENTE LE MIE DOMANDE I MIEI ATC

Rossi Mario 

Gentile utente, il tuo profilo risulta incompleto, compila tutti i campi sottostanti per poter accedere ai servizi.

Gentile utente, non hai ancora selezionato nessun ATC, pertanto non puoi sottoporre né visualizzare domande.

Ti invitiamo a cliccare sul tasto sottostante e ad effettuare una scelta in modo da poter sbloccare tutte le opzioni disponibili del sistema.

[Clicca qui per associare un ATC convenzionato.](#)

### I miei ATC

Il modello di funzionamento di EOS, ti permette di operare contemporaneamente su più ATC, purché convenzionati con la piattaforma, anche al di fuori della tua regione di residenza.

Gli ATC con cui ti relazioni dal punto di vista amministrativo avranno accesso, su tuo esplicito consenso, ai tuoi dati personali per gestire le procedure burocratiche connesse alle tue richieste, nel rispetto della normativa vigente in materia di privacy.

Per aggiungere un ENTE/ATC all'elenco sottostante devi effettuare una domanda, o avviare una pratica amministrativa con esso.

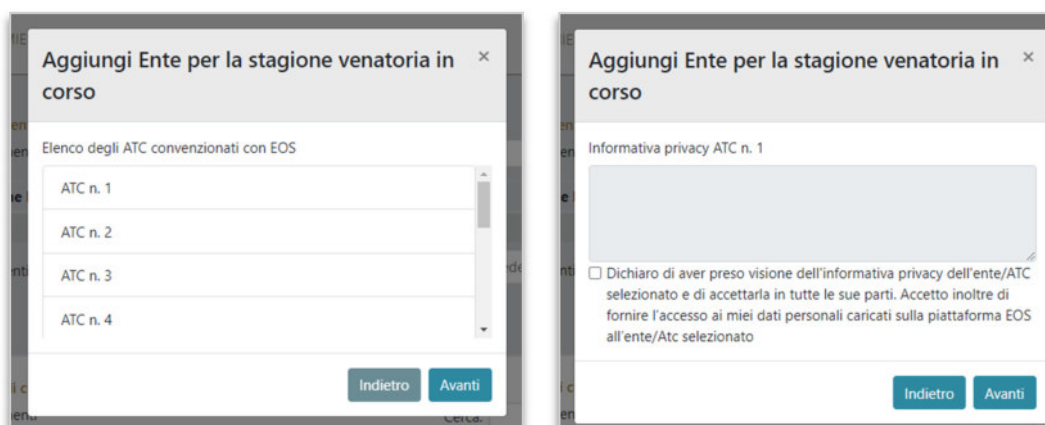
I tuoi dati sono attualmente visibili a:

Visualizza 10 elementi Cerca:

ID	Nome Ente	Per la stagione venatoria
----	-----------	---------------------------

## SELEZIONE ATC

Al primo accesso alla DASHBOARD compaiono due WARNING (avvisi). Il primo in giallo chiede di completare il profilo utente (tema affrontato successivamente). Quello in rosso chiede di selezionare un ATC a cui inoltrare le domande. Premere quindi sul pulsante **CLICCA QUI PER ASSOCIARE UN ATC**. Appare una finestra con l'elenco degli ATC convenzionati, scegliere quello **A CUI SI DESIDERA SOTTOMETTERE LA DOMANDA** e premere **AVANTI**, mettere il segno di spunta all'accettazione privacy alla schermata successiva e scegliere quindi **AVANTI** per confermare.



Aggiungi Ente per la stagione venatoria in corso

Elenco degli ATC convenzionati con EOS

- ATC n. 1
- ATC n. 2
- ATC n. 3
- ATC n. 4

Indietro Avanti

Aggiungi Ente per la stagione venatoria in corso

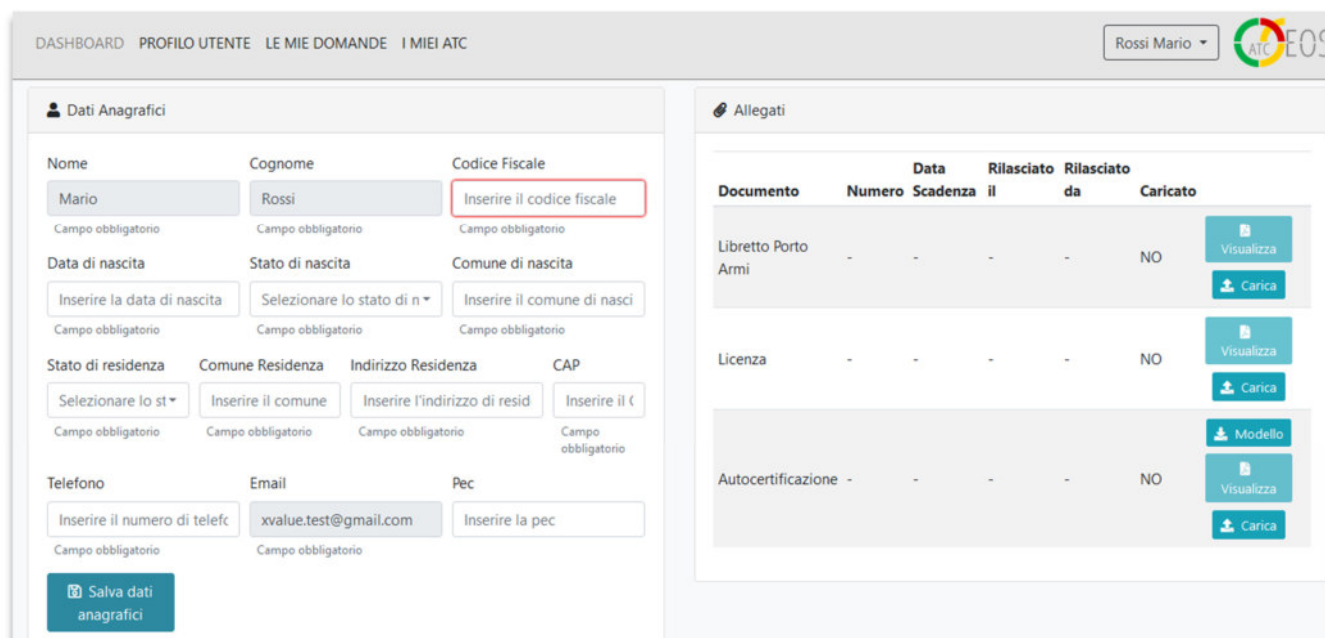
Informativa privacy ATC n. 1

☐ Dichiaro di aver preso visione dell'informativa privacy dell'ente/ATC selezionato e di accettarla in tutte le sue parti. Accetto inoltre di fornire l'accesso ai miei dati personali caricati sulla piattaforma EOS all'ente/Atc selezionato

Indietro Avanti

## PROFILO UTENTE

Una volta scelto l'ATC, è necessario completare il profilo utente. Dopo la conferma dell'ATC si viene portati automaticamente alla DASHBOARD, qui dal menù in alto scegliere la voce PROFILO UTENTE.



**Dati Anagrafici**

Nome: Mario  
Cognome: Rossi  
Codice Fiscale: Inserire il codice fiscale  
Campo obbligatorio

Data di nascita: Inserire la data di nascita  
Campo obbligatorio

Stato di nascita: Selezionare lo stato di n  
Campo obbligatorio

Comune di nascita: Inserire il comune di nasci  
Campo obbligatorio

Stato di residenza: Selezionare lo st  
Campo obbligatorio

Comune Residenza: Inserire il comune  
Campo obbligatorio

Indirizzo Residenza: Inserire l'indirizzo di resid  
Campo obbligatorio

CAP: Inserire il C  
Campo obbligatorio

Telefono: Inserire il numero di telef  
Campo obbligatorio

Email: xvalue.test@gmail.com  
Campo obbligatorio

Pec: Inserire la pec  
Campo obbligatorio

[Salva dati anagrafici](#)

**Allegati**

Documento	Numero	Data Scadenza	Rilasciato il	Rilasciato da	Caricato
Libretto Porto Armi	-	-	-	-	NO
					<a href="#">Visualizza</a> <a href="#">Carica</a>
Licenza	-	-	-	-	NO
					<a href="#">Visualizza</a> <a href="#">Carica</a>
Autocertificazione	-	-	-	-	NO
					<a href="#">Modello</a> <a href="#">Visualizza</a> <a href="#">Carica</a>

Sulla sinistra sono presenti i **DATI ANAGRAFICI** dell'utente, questi possono essere aggiornati in ogni momento (ad eccezione di Nome, Cognome e indirizzo e-mail). Per poter accedere ai servizi bisogna completare prima tutti i campi obbligatori per il proprio profilo. Per rendere effettiva qualsiasi modifica effettuata, cliccare su **SALVA DATI ANAGRAFICI**.

Sulla destra è invece possibile caricare o visualizzare **allegati**: **porto d'armi**, **licenza di caccia**, **autocertificazione documenti** (se richiesto dall'ATC).

Cliccando su **CARICA** si apre una finestra nella quale si potranno inserire le **informazioni** relative al porto d'armi o alla licenza di caccia. Sotto la voce **ALLEGA PORTO D'ARMI** e cliccando su **SFOGLIA** è possibile caricare nel sistema un **documento in formato PDF**. Per completare l'operazione premere su **CARICA**, per tornare indietro premere **ANNULLA**. La stessa procedura vale per gli altri tipi di allegati.



**Carica Libretto Porto Armi** ✕

**NUMERO** →  **DATA DI SCADENZA** →

**ENTE CHE LO HA RILASCIATO** →

**NOME DEL FILE** →  **ALLEGA PDF** →

Solo file PDF

**AUTOCERTIFICAZIONE**

(artt. 46 e 47 del DPR 445/2000)

Il sottoscritto/a **Rossi Mario** nato/a a  il  e residente in   
CAP  in

consapevole/reso edotto delle sanzioni penali, amministrative e civili previste D.P.R. 445/28.12.2000 in caso di dichiarazioni false, mendacee e/o reticenti, sotto la propria responsabilità

**DICHIARA**

che i dati inseriti nel sistema EOS sono propri e veritieri, che il numero di cellulare  da me inserito in EOS è nella mia disponibilità e che gli ATC potranno inviare ad esso le comunicazioni istituzionali a me dirette, che la email inserita nella piattaforma EOS a cui gli ATC potranno inviare le comunicazioni istituzionali a me dirette è **xvalue.test@gmail.com**

(documento esente da imposta di bollo ai sensi del DPR 445/2000)

**Letto, confermato e sottoscritto.**

....., il .....

(firma per esteso e leggibile)

Il sottoscritto dichiara di aver preso visione dell'informativa sulla protezione dei dati personali riguardante i servizi consorziati, ai sensi del Regolamento Generale sulla Protezione dei Dati (UE) 2016/679.

**La firma in calce non deve essere autenticata**

Ai sensi dell'art. 45, D.P.R. 445 del 28 Dicembre 2000, la dichiarazione è sottoscritta dall'interessato e caricata nel gestionale EOS unitamente al Porto D'armi (quale documento di riconoscimento)

**AUTOCERTIFICAZIONE**

Tra gli allegati che è possibile caricare vi è l'autocertificazione dei dati anagrafici inseriti nel sistema. Questa può essere espressamente richiesta dal proprio ATC o meno (per maggiori dettagli contattare direttamente il proprio ATC di riferimento).

Per caricare l'autocertificazione premere su **MODELLO** alla sezione degli allegati del profilo utente per scaricarla (sarà già pre-compilata con i propri dati), quindi stamparla, inserire data, luogo e firma. A questo punto scannerizzarla e caricarla sulla propria area utente.

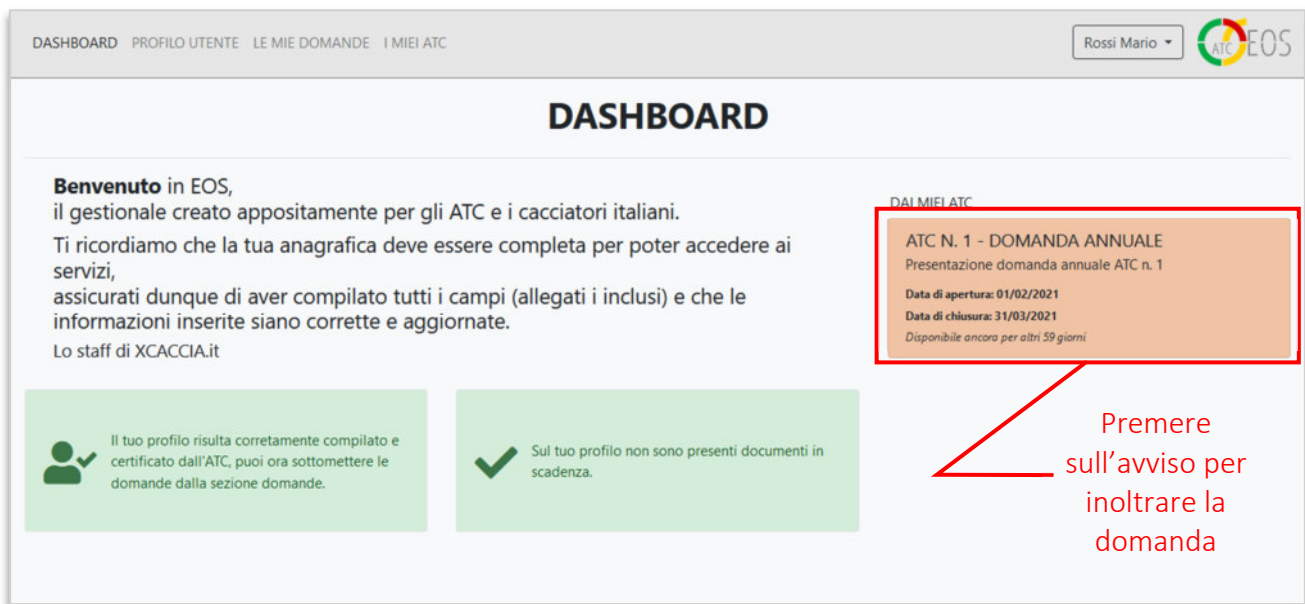
Qui sulla sinistra è presente un esempio di autocertificazione, generata in automatico dal sistema e pronta per essere sottoscritta.



## SOTTOMISSIONE DOMANDA

Per sottomettere una domanda, recarsi sulla **DASHBOARD**, quindi cliccare sull'avviso **DOMANDA ANNUALE** che compare nella sezione **DAI MIEI ATC** sulla destra.

**ATTENZIONE:** per visualizzare l'avviso di domanda ( riquadro in rosa) di un ATC, questo deve essere inserito nell'elenco **I MIEI ATC**, per esempio volendo sottomettere una domanda all'ATC "NOME ATC" è necessario prima inserire l'ATC stesso tra **I MIEI ATC** dalla relativa voce di menù in alto **I MIEI ATC**, quindi andare in **DASHBOARD** e cliccare sull'avviso o sugli avvisi in rosa che a quel punto compare/compaiono sulla destra.



**DASHBOARD**

Benvenuto in EOS,  
il gestionale creato appositamente per gli ATC e i cacciatori italiani.  
Ti ricordiamo che la tua anagrafica deve essere completa per poter accedere ai servizi,  
assicurati dunque di aver compilato tutti i campi (allegati i inclusi) e che le informazioni inserite siano corrette e aggiornate.  
Lo staff di XCACCIA.it

Il tuo profilo risulta correttamente compilato e certificato dall'ATC, puoi ora sottomettere le domande dalla sezione domande.

Sul tuo profilo non sono presenti documenti in scadenza.

**DAI MIEI ATC**

**ATC N. 1 - DOMANDA ANNUALE**  
Presentazione domanda annuale ATC n. 1  
Data di apertura: 01/02/2021  
Data di chiusura: 31/03/2021  
Disponibile ancora per altri 59 giorni

Premere sull'avviso per inoltrare la domanda

Compare quindi una anteprima della domanda che sta per essere inoltrata all'ATC, pre-compilata con i dati dell'utente. Verificarne la correttezza prima della sottomissione definitiva.



**SOTTOMISSIONE DOMANDA DOMANDA ANNUALE - ATC**

Il sottoscritto/a **Rossi Mario** nato/a a [blank] il [blank] residente nel Comune di [blank] CAP [blank] alla via [blank], Codice Fiscale [blank] Telefono [blank] email **xvalue.test@gmail.com**

**CHIEDE**

di essere ammesso, ai sensi dell'art. 11, comma 5 della L.R. n. 59/2017 e ss.mm.ii., ad esercitare l'attività venatoria in codesto Ambito per l'annata venatoria 2021/2022 come cacciatore **extraregionale** a tal fine, consapevole delle sanzioni penali in caso di dichiarazioni false e della conseguente decadenza dai benefici eventualmente conseguiti (artt. 75 e 76 D.P.R. 445/2000) sotto la propria responsabilità, ai sensi dell'art. 46 D.P.R. 445/2000.

**DICHIARA**

- che i propri dati innanzi indicati sono veritieri;
- di essere informato e di accettare che gli effetti della presente richiesta potrebbero essere vanificati in tutto o in parte in conseguenza dell'entrata in vigore del Regolamento Regionale di attuazione della Legge Regionale n. 59/2017 e ss.mm.ii. e dell'istituendo Piano Faunistico Venatorio Regionale 2018/2023;
- di aver preso visione e di accettare l'Avviso per la presentazione delle richieste di ammissione annuali nell'ATC.

Scorrendo alla fine della domanda compare un pulsante, **CONFERMA E SOTTOMETTI**. Se si è certi della veridicità e correttezza dei dati, premere il pulsante per sottoporre la domanda all'ATC.



DASHBOARD PROFILO UTENTE LE MIE DOMANDE I MIEI ATC Rossi Mario 

caso di dichiarazioni false e della conseguente decadenza dai benefici eventualmente conseguiti (artt. 75 e 76 D.P.R. 445/2000) sotto la propria responsabilità, ai sensi dell'art. 46 D.P.R. 445/2000.

**DICHIARA**

- che i propri dati innanzi indicati sono veritieri;
- di essere informato e di accettare che gli effetti della presente richiesta potrebbero essere vanificati in tutto o in parte in conseguenza dell'entrata in vigore del Regolamento Regionale di attuazione della Legge Regionale n. 59/2017 e ss.mm.ii. e dell'istituendo Piano Faunistico Venatorio Regionale 2018/2023;
- di aver preso visione e di accettare l'Avviso per la presentazione delle richieste di ammissione annuali nell'ATC. per l'annata venatoria 2021/2022;
- di essere informato, ai sensi e per gli effetti del G.D.P.R. n. 2016/676 e del D.lgs. n. 196/2103 e ss.mm.ii., che i dati personali contenuti nella presente richiesta saranno trattati, anche con strumenti informatici, esclusivamente nell'ambito del procedimento per il quale la presente dichiarazione viene resa e di autorizzare il trattamento dei propri dati per le finalità istituzionali e per gli adempimenti affini e connessi alle stesse;
- di impegnarsi, ove richiesto, ad integrare la presente istanza con l'invio della copia del tesserino regionale relativo alla stagione venatoria 2021/2022.

**CONFERMA E SOTTOMETTI**

Premere per inoltrare domanda all'ATC

Premendo sulla voce di menù in alto **LE MIE DOMANDE**, è possibile vedere le domande inoltrate con il relativo stato e ulteriori dati: numero domanda, data e ora di sottomissione, totale domande.



DASHBOARD PROFILO UTENTE LE MIE DOMANDE I MIEI ATC Rossi Mario 

**LE MIE DOMANDE**

Cerca ATC Annata venatoria Stato

Cerca... All 2021-2022 Qualsiasi

**Domanda n.3**  
Sottomessa il **2021-01-31 18:17:24**  
Stato: **Sottomessa**

Totale domande: 1